

高知市消費者物価指数〈令和6年3月分〉

令和6年4月19日公表
高知県統計分析課
088-823-9346

(1) 総合 106.9 (令和2年=100)	前年同月比は 3.5%の上昇	前月比は 0.2%の上昇
(2) 生鮮食品を除く総合 106.6	前年同月比は 3.3%の上昇	前月比は 0.4%の上昇
(3) 生鮮食品及びエネルギーを除く総合 106.1	前年同月比は 3.2%の上昇	前月比は 0.5%の上昇

●前年同月比は 3.5%の上昇

〈上昇〉		〈寄与した主な内訳〉
・教養娯楽	6.3%	[教養娯楽サービス]外国パック旅行費、宿泊料
・食料	5.8%	[調理食品]幕の内弁当・からあげ弁当[菓子類]チョコレート
・光熱・水道	5.6%	[電気代]電気代
・保健医療	3.2%	[保健医療用品・器具]マスク
・諸雑費	2.9%	[身の回り用品]バッグ(輸入ブランド品を除く)、バッグ(輸入ブランド品)、学童保育料
・住居	1.9%	[設備修繕・維持]駐車場工事費
・交通・通信	1.6%	[自動車等関係費]自動車保険料(任意)、ガソリン
・教育	1.0%	[補習教育]補習教育(小学校、中学校)
・被服及び履物	0.5%	[衣料(洋服)]婦人用コート
〈下落〉		
・家具・家事用品	△1.1%	[家庭用耐久財]電気冷蔵庫

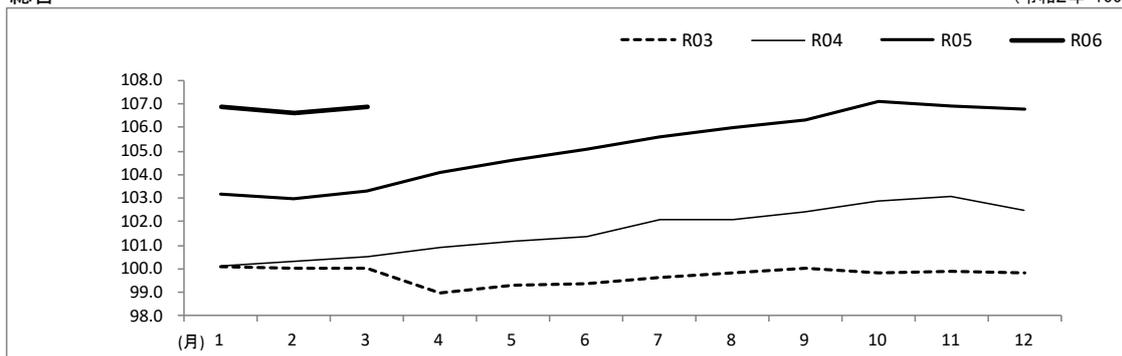
●前月比は 0.2%の上昇

〈上昇〉		〈寄与した主な内訳〉
・諸雑費	1.6%	[他の諸雑費]学童保育料
・家具・家事用品	0.9%	[家庭用耐久財(冷暖房用器具)]ルームエアコン
・教養娯楽	0.8%	[教養娯楽サービス]外国パック旅行費
・教育	0.7%	[補習教育]補習教育(小学校、中学校)
・保健医療	0.3%	[保健医療用品・器具]生理用ナプキン
・住居	0.2%	[設備修繕・維持]修繕材料
・食料	0.1%	[菓子類]チョコレート
・被服及び履物	0.1%	[衣料(洋服)]ワンピース(春夏物)、婦人用スラックス(秋冬用)
・交通・通信	0.1%	[交通]タクシー代、航空運賃
〈下落〉		
・光熱・水道	△1.4%	[ガス代]プロパンガス

○指数の動き

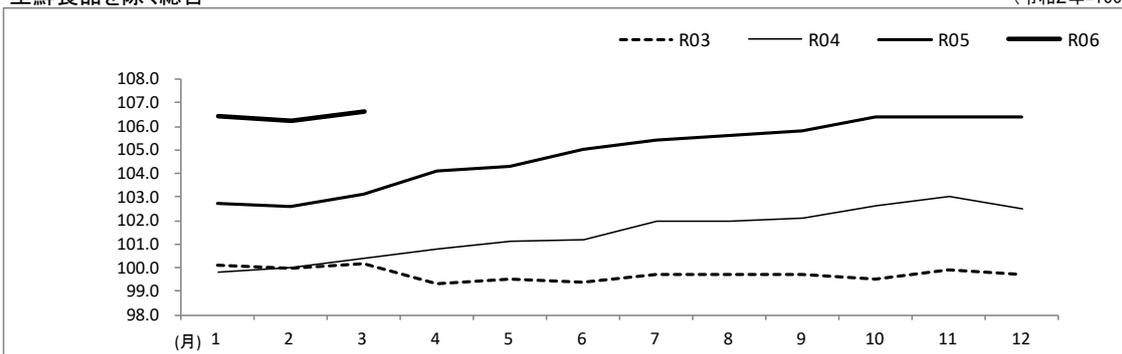
総合

(令和2年=100)



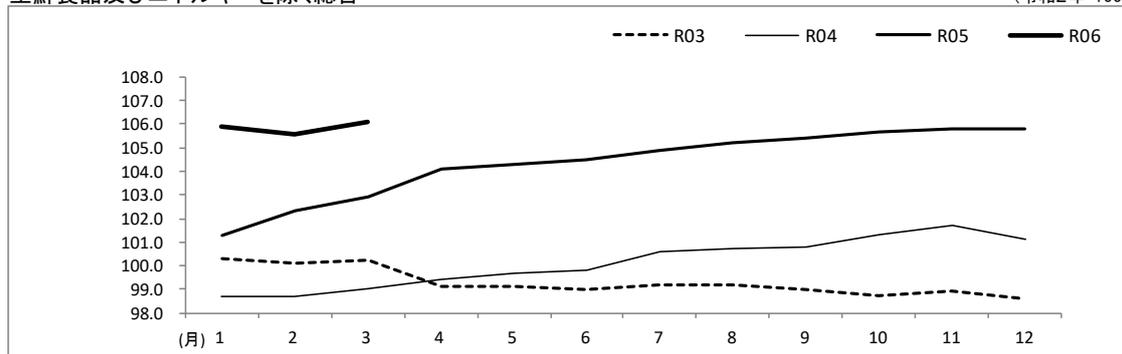
生鮮食品を除く総合

(令和2年=100)



生鮮食品及びエネルギーを除く総合

(令和2年=100)



○高知市の指数(令和2年=100)

(高知市)

	総合	食料	住居	光熱・水道	家具・家事用品	被服及び履物	保健医療	交通・通信	教育	教養娯楽	諸雑費
ウェイト	10000	2659	2031	692	398	342	435	1559	293	900	691
令和5年3月	103.3	108.0	104.2	99.7	115.9	108.1	101.9	93.8	103.5	103.9	97.6
令和6年2月	106.6	114.0	106.0	106.7	113.7	108.6	104.9	95.2	103.8	109.5	98.8
令和6年3月	106.9	114.2	106.2	105.2	114.7	108.7	105.2	95.3	104.5	110.4	100.4
前年同月比(%)	3.5	5.8	1.9	5.6	△ 1.1	0.5	3.2	1.6	1.0	6.3	2.9
寄与度(前年同月比)		1.60	0.39	0.37	△ 0.05	0.02	0.14	0.22	0.03	0.57	0.19
前月比 (%)	0.2	0.1	0.2	△ 1.4	0.9	0.1	0.3	0.1	0.7	0.8	1.6
寄与度(前月比)		0.04	0.03	△ 0.10	0.04	0.00	0.01	0.01	0.02	0.08	0.10